

2022 年 4 月 8 日

お客さま各位

仙台市青葉区一番町二丁目 1 番 1 号
株式会社 仙 台 銀 行

個人向けインターネットバンキングサービスのリニューアルについて

株式会社仙台銀行（本店 仙台市 頭取 鈴木 隆）では、お客さまの利便性向上およびセキュリティの強化をはかるため個人向けインターネットバンキングサービスをリニューアルいたしますので、下記のとおりご案内いたします。

当行は今後とも、サービス及び機能の向上に努めてまいります。

記

1. リニューアル時期

2022 年 4 月 18 日（月） 午前 9 時

2. リニューアル概要

（1）機能の改善について

内容	現状	リニューアル後
お申込み方法	窓口もしくは郵送による書面申込み	ホームページからの Web 申込み
ログイン方法	ログイン ID 及びパスワード	左記に加え、店番・口座番号及びログインパスワードの組み合わせでもログイン可能
追加登録口座の即時利用	不可	可能

（2）セキュリティの強化について

① 届出電話番号認証※の導入

ワンタイムパスワードの発行、パスワード等認証の初期化の際に、届出電話番号認証による本人確認を行います。

※届出電話番号認証とは、お客さまが当行へお届けいただいている電話番号から当行所定の電話番号へお電話いただくことで本人確認を行う認証方法です。

② ワンタイムパスワードの必須化

都度指定振込や税金等払込等の手続きの際に、ワンタイムパスワードが必須となります。（事前登録振込※を除く）

※書面による振込先の事前登録は現在新規受付を停止させていただいております。

③ メール通知パスワードの廃止

ワンタイムパスワードの必須化に伴い、メール通知パスワードが廃止となります。
現在ご利用いただいているお客さまは、事前にワンタイムパスワードの登録をお願いいたします。

④ 振込限度額変更の反映タイミングの変更

振込限度額変更を登録された場合にシステムに反映となるタイミングが、以下の通り変更となります。

手続き	現状	リニューアル後
限度額引上げ	1 日後	4 日後
限度額引下げ	1 日後	即時

(3) その他の変更点

ご利用開始年齢が、20 歳以上から 18 歳以上へ変更となります。

3. 届出電話番号の変更手続きのお願い

リニューアル後は、新規お申込みやワンタイムパスワードの発行等の手続きの際に、届出電話番号認証が必要となります。

認証番号が表示されない、または認証エラーとなる場合は、お手数ですが届出電話番号変更のお手続きをお願いいたします。

4. 本件により影響のあるお客さまについて

リニューアル後は、一部の端末（パソコンやワンタイムパスワードが利用できない携帯電話）からご利用いただく場合、以下の機能のみ利用可能となりますので、ご了承ください。

- ・入出金明細
- ・残高照会

以 上

じもとグループは
SDGsに賛同しています



本件に関する問合せ先
仙台銀行サポートセンター
電話番号 0120-8661-39
平日 9 : 00 ~ 17 : 00

【別紙】 既存ご利用の方向けログイン画面・ワンタイムパスワード登録方法

1. 既存ご利用者向けログイン画面

※既存ご利用のお客さまはログイン ID とパスワードまたは、支店番号と口座番号にてログインください。
(A+Cもしくは、B+C)

※既存のお客さま向け「緊急停止ボタン」

※ID パスワードや確認用パスワード忘れ等による初期化、ワンタイムパスワードのソフトウェアトークンの再発行は「各種お申し込み」からお入りください。

2. ワンタイムパスワード申請画面

※各種お申込・手続きからの画面となっております。

※ワンタイムパスワード申請画面となります。

※ソフトウェアトークンはスマートフォン等にて利用するワンタイムパスワードです。
一部の手続きを除きワンタイムパスワード取引は必須となります。

3. トークン発行

The Sendai Bank Ltd. 仙台銀行 金融機関コード「0512」 文字サイズを 変更する ログアウト

ホーム 口座情報 振込・振替 税金・各種料金の払込み 各種お申込・手続き ご利用サービスの変更

画面ID: BOT001

トークン発行（ソフトウェアトークン発行情報入力）

情報入力 > 情報入力内容確認 > 電話番号認証 > 完了

ソフトウェアトークンを発行します。
送付先メールアドレス、利用開始パスワードを入力し「次へ」ボタンを押して下さい。
なお、ソフトウェアトークンの発行にはご登録電話番号による認証が必要となります。

送付先メールアドレスの指定

トークンを発行する携帯電話のメールアドレスを入力して下さい。

【必須】 携帯電話メールアドレス (半角英数字記号)	<input type="text"/>
【必須】 携帯電話メールアドレス (確認用) (半角英数字記号)	<input type="text"/> 確認のため2回入力して下さい

利用開始パスワードの指定

トークン発行時に必要となる利用開始パスワードを4～8桁の数字で登録して下さい。
利用開始パスワードは、お控えいただくかお忘れにならないようご注意ください。

【必須】 利用開始パスワード	<input type="text"/>
【必須】 利用開始パスワード (確認用)	<input type="text"/> 確認のため2回入力して下さい

次へ

※ワンタイムパスワード申請画面もしくは、各種お申込み・手続き画面からトークン発行画面へ遷移します。

※トークンを発行するスマートフォン等のメールアドレスを入力ください。

※ワンタイムパスワードのソフトウェアトークン利用開始のため4～8ケタの数字を登録ください。
初回のみ（メモ等お願いします。）

4. ①トークン発行（届出電話番号認証）

The Sendai Bank Ltd. 仙台銀行 金融機関コード「0512」 文字サイズを 変更する ログアウト

ホーム 口座情報 振込・振替 税金・各種料金の払込み 各種お申込・手続き ご利用サービスの変更

画面ID: BOT004

トークン発行（ソフトウェアトークン発行電話番号認証）

情報入力 > 情報入力内容確認 > 電話番号認証 > 完了

電話番号認証

電話番号での認証を行います。ご登録電話番号から、120秒以内に認証先電話番号にお電話下さい。
電話番号認証完了後、自動的に次画面へ遷移しますが、自動遷移しない場合は、「確定する」ボタンを押して下さい。

発信元	ご登録電話番号 090-0000-****
発信先	認証先電話番号 0120000000 (通話料無料)

注意

- 本画面が表示されてから120秒以内に、お電話下さい。
- 電話番号が非通知設定になっている場合は認証できません。
- 呼出音にならない場合は、再度お電話下さい。
- 電話番号のおかけ間違いがないようご注意ください。
- 2～3コール後、自動で電話が切れ、認証完了します。アナウンスは流れません。
- ＜スマートフォンをご利用の方へ＞
通話が終了しても電話アプリケーションが自動で終了しない場合は、ダイヤルキャンセルボタンを押してブラウザに戻して下さい。

申込を中止する 確定する

戻る

※トークン発行のため認証先電話番号へ発信ください。

※表示されている電話番号を選択ください。こちらの画面に届出電話番号が表示されない場合は、恐れ入りますが窓口もしくは、メールオーダー変更届（ホームページ資料請求でも変更届をお取り寄せできます。但しお取引内容により一部取扱できない場合がございます。）にて電話番号の変更をお願いいたします。

②トークン発行（発行完了）

The Senda Bank Ltd
仙台銀行 金融機関コード「0512」

文字サイズを
変更する

ログアウト

ホーム 口座情報 振込・振替 税金・各種料金の払込み 各種お申込・手続き ご利用サービスの変更

画面ID : BOT002

トークン発行（ソフトウェアトークン発行完了）

トークン発行を完了しました。
携帯電話メールアドレスにトークン発行用のメールが送信されます。
トークン情報に従い、ワンタイムパスワードの設定のお手続きをお願いします。

送付先メールアドレス

携帯電話メールアドレス taro@data-bank.co.jp

トークン情報

サービスID 10120512
ユーザID 999800000001

ワンタイムパスワード申請内容選択へ

※発行完了画面

※スマートフォン等に 4. トークン発行にて指定頂いたメールアドレスあて、ワンタイムパスワードソフトウェアトークンアプリのダウンロード先が案内されておりますので案内に従いアプリを導入ください。

※ワンタイムパスワード再発行を希望される場合

The Senda Bank Ltd
仙台銀行 金融機関コード「0512」

文字サイズを
変更する

画面ID : BLI001

ログイン

インターネットバンキングの不正利用にご注意下さい

- 仙台銀行を装ったメールや、心当たりのない電子メールにご注意下さい。仙台銀行ではメールでパスワードの入力を頂くような依頼をすることは絶対にありません。そのような不審なメールへの返信は行わないようにお願いいたします。

ログインID
(半角英数字6～12桁)
☒ ソフトウェアキーボードを使用して入力する

支店番号
(半角数字3桁)

科目
普通
口座番号
(半角数字7桁)

ログインパスワード
(半角英数字6～12桁)
☒ ソフトウェアキーボードを使用して入力する

ログイン

緊急利用停止の登録

緊急時にインターネット・モバイルバンキングサービスの利用を停止したい方は、こちらで緊急停止が可能です。

緊急利用停止

インターネットからできるお申し込み

ログインパスワード初期化、確認用パスワード初期化、追加認証初期化、ソフトウェアトークン再発行がおこなえます。

各種お申し込み

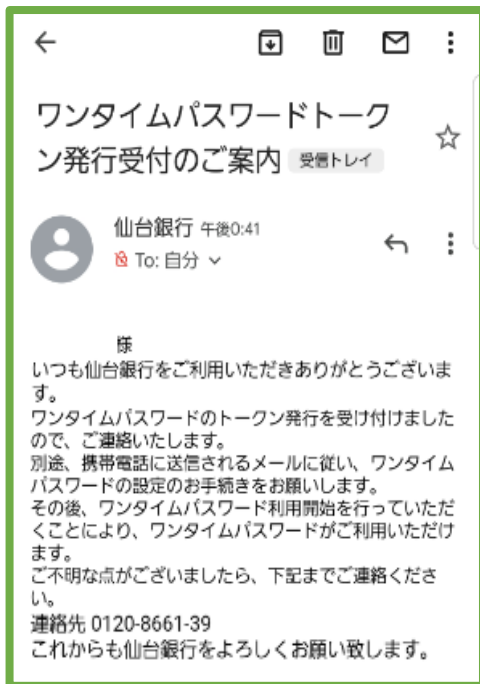
本サービスにご不明な点がある場合には下記までご連絡下さい。

仙台銀行サポートセンター
0120-8661-39
受付時間：平日 9：00～17：00
(土・日・祝日・銀行休業日を除きます)

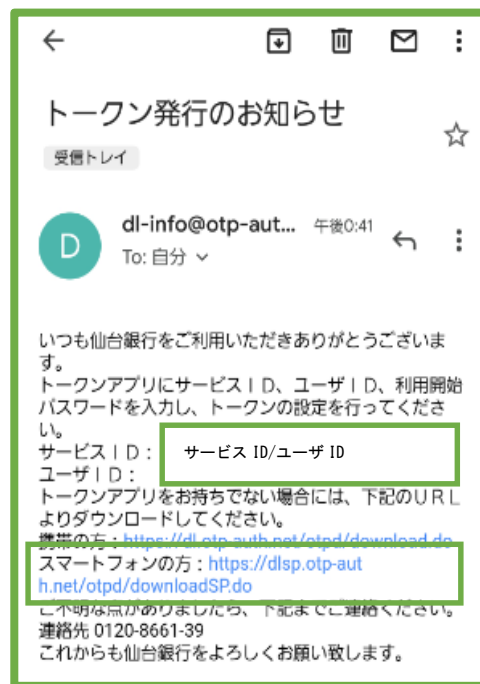
上記 1. ログイン手順の各種お申込み（右下）→インターネット申込受付（申込受付種別選択）のソフトウェアトークン再発行→ログインIDもしくは代表口座番号からのログインを選択→ログインIDとログインパスワードもしくは代表口座とログインパスワードを入力→上記 4. 届出電話番号認証へ

5. ワンタイムパスワードアプリダウンロード方法 ※スマートフォンの場合（例 android）

①



②

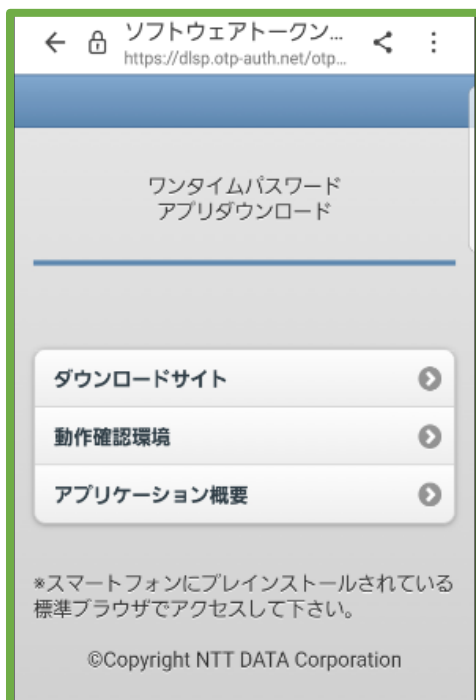


※上記 11 にて発行したトークンのお知らせがメールにて届きます。

※②スマートフォン等の方の URL よりワンタイムパスワードアプリをダウンロードください。

※こちらに記載のサービス ID とユーザ ID はワンタイムパスワード専用で初回のみ利用します。⑤で利用します。

③



④



※③ダウンロードサイトをクリックすると④ワンタイムパスワードアプリが表示されるのでインストールをしてください。

⑤

⑥

※⑤の初期画面へ②記載のあるサービス ID・ユーザ ID と 10. ①で設定したワンタイムパスワード 4～8 ケタの数字を入力ください。

※初回のみ利用します。

⑥初期設定が済みました次へボタンを押してください。

⑦

⑦ワンタイムパスワード 表示画面

※こちらのログインから仙台銀行インターネット・モバイルバンキングサービスをご利用になれます。

※画面については、開発画面を含んでおり変更となることがありますのでご了承ください。

1. ログイン手順 初めてご利用になる方のログイン画面

The Senda Bank Ltd.
仙台銀行 金融機関コード「0512」

文字サイズを
変更する

画面ID : BLI001

ログイン

**インターネットバンキングの不正利用にご注意下さい**

- 仙台銀行を装ったメールや、心当たりのない電子メールにご注意下さい。仙台銀行ではメールでパスワードの入力を頂くような依頼をすることは絶対にありません。そのような不審なメールへの返信は行わないようにお願いいたします。

初めてご利用になる方

支店番号
(半角数字3桁)

科目
普通

口座番号
(半角数字7桁)

ログイン

本サービスにご不明な点がある場合には下記までご連絡下さい。

仙台銀行サポートセンター
☎ 0120-8661-39
受付時間 : 平日 9:00 ~ 17:00
(土・日・祝日・銀行休業日を除きます)

※支店番号・口座番号を入力しログインください。

※新規登録のお客さまは、当行お通帳等と下記①～⑤を準備いただきますとスムーズです。

また、入力画面のなかでキャッシュカード暗証番号の入力画面がございます。

①～③は異なる文字列をメモなどご準備のうえ入力ください。下記項目は、ご自身で後から変更可能です。

- ①ログイン ID (半角英数字 6～12 文字)
- ②ログインパスワード (半角英数字 6～12 文字)
- ③確認用パスワード (半角英数字 6～12 文字)
- ④追加認証用質問及び答えを 3 項目
- ⑤電子メールアドレス

※「ソフトウェアキーボード」は、画面上に表示されるキーボードをマウスでクリックすることにより入力を行えるもので、キーボードからの入力情報を記録するスパイウェアへのセキュリティ対策として有効です。

2. 届出電話番号認証①（銀行へ届出いただいている番号）から選択

The Sendai Bank Ltd
仙台銀行 金融機関コード「0512」

文字サイズを
変更する

画面ID : BLI049

ログイン（電話番号選択）

電話番号認証を行う電話番号をご選択のうえ、「電話番号認証を行う」ボタンを押して下さい。
選択した電話番号からお電話していただく必要があります。

ご登録電話番号の指定

[必須] 電話番号

☒ 090-0000-****
☐ 080-0000-****

中止する 電話番号認証を行う

本サービスにご不明な点がある場合には下記までご連絡下さい。
仙台銀行サポートセンター
☎ 0120-8661-39
受付時間：平日 9:00～17:00
(土・日・祝日・銀行休業日を除きます)

※表示されている電話番号を選択ください。こちらの画面に届出電話番号が表示されない場合は、恐れ入りますが窓口もしくは、メールオーダー変更届（ホームページ資料請求でも変更届をお取り寄せできます。但しお取引内容により一部取扱できない場合がございます。）にて電話番号の変更をお願いいたします。

届出電話番号認証② 認証先電話番号へ発信

The Sendai Bank Ltd
仙台銀行 金融機関コード「0512」

文字サイズを
変更する

画面ID : BLI050

ログイン（電話番号認証）


電話番号認証

電話番号での認証を行います。ご登録電話番号から、120秒以内に認証先電話番号にお電話下さい。
電話番号認証完了後、自動的に次画面へ遷移しますが、自動遷移しない場合は、「確定する」ボタンを押して下さい。

発信元 発信先

ご登録電話番号 090-0000-****

認証先電話番号 0120000000
(通話料無料)



注意

- 本画面が表示されてから120秒以内に、お電話下さい。
- 電話番号が非通知設定になっている場合は認証できません。
- 呼出音がならない場合は、再度お電話下さい。
- 電話番号のおかけ間違いがないようご注意ください。
- 2～3コール後、自動で電話が切れ、認証完了します。アナウンスは流れません。
- <スマートフォンをご利用の方へ>
通話が終了しても電話アプリケーションが自動で終了しない場合は、ダイヤルキャンセルボタンを押してブラウザに戻して下さい。

中止する 確定する

戻る

※表示されているご登録電話番号から認証先電話番号へ発信ください。

3. キャッシュカード暗証番号による認証 (4桁)

The Sendai Bank Ltd
仙台銀行 金融機関コード「0512」

画面ID : BLI051

ログイン (キャッシュカード暗証番号認証)

キャッシュカード暗証番号を入力し、「次へ」ボタンを押して下さい。

キャッシュカード暗証番号認証の入力

☐ [必須] キャッシュカード暗証番号 (半角数字4桁) ☐ ソフトウェアキーボードを使用して入力する

本サービスにご不明な点がある場合には下記までご連絡下さい。

仙台銀行サポートセンター
☎ 0120-8661-39
受付時間 : 平日 9:00 ~ 17:00
(土・日・祝日・銀行休業日を除きます)

※キャッシュカード暗証番号 4 桁を入力ください。

※注意

電話にて口座番号・暗証番号をお伺いすることはありません。口座番号・暗証番号を電話にて聞かれてもお答えにならないようお願いいたします。

4. ログイン情報登録

The Sendai Bank Ltd
仙台銀行 金融機関コード「0512」

画面ID : BLI052

ログイン (認証情報登録)

以下の内容をご入力の上、「登録を確定する」ボタンを押して下さい。

ログインIDの登録

インターネットバンキングにログインする際に必要となるログインIDです。

☐ [必須] ログインID (半角英数字6～12桁) ☒ ソフトウェアキーボードを使用して入力する

☐ [必須] ログインID (確認用) (半角英数字6～12桁) 確認のため2回入力して下さい ☒ ソフトウェアキーボードを使用して入力する

ログインパスワードの登録

インターネットバンキングにログインする際に必要となるパスワードです。

☐ [必須] ログインパスワード (半角英数字6～12桁) ☒ ソフトウェアキーボードを使用して入力する

☐ [必須] ログインパスワード (確認用) (半角英数字6～12桁) 確認のため2回入力して下さい ☒ ソフトウェアキーボードを使用して入力する

確認用パスワードの登録

お客様の意思確認の際に必要なパスワードです。

☐ [必須] 確認用パスワード (半角英数字6～12桁) ☒ ソフトウェアキーボードを使用して入力する

☐ [必須] 確認用パスワード (確認用) (半角英数字6～12桁) 確認のため2回入力して下さい ☒ ソフトウェアキーボードを使用して入力する

追加認証登録

質問ごとに回答を入力して下さい。

☐ [必須] 質問 1 選択して下さい

☐ [必須] 質問 2 選択して下さい

☐ [必須] 質問 3 選択して下さい

ご注意

- 認証情報を登録します。お取引に必要な情報ですので、お忘れにならないようご注意ください。
- 登録内容をご確認の上、確認用チェックボックスを選択し、「登録を確定する」ボタンを押して下さい。

☐ 確認しました。

※ログイン ID を設定ください。

※ログインパスワードを設定ください。

※確認用パスワードを設定ください。

※ログイン ID・確認用パスワードは同一でないものを設定ください。
(後ほど変更可能)

※追加認証登録を質問 1～3 を入力ください。
(後ほど変更可能)

※「確認しました。」前の ☐ をチェックし登録を確定ください。

5. サービス開始登録（お客様情報入力）

The Senda Bank Ltd
仙台銀行 金融機関コード「0512」

画面ID: BLI042

サービス開始登録（お客様情報入力1）
お客様情報をご入力の上、「確認画面へ」ボタンを押してください。

お客様情報の入力

メールアドレス

☒ メールアドレスの設定を行う

☒ 第2メールアドレスの設定を行う

☒ 第3メールアドレスの設定を行う

各種配信サービス変更

☒ 各種配信サービスの設定変更を行う

中止する

確認画面へ

本サービスにご不明な点がある場合には下記までご連絡下さい。

仙台銀行サポートセンター
☎ 0120-8661-39
受付時間：平日 9:00 ~ 17:00
(土・日・祝日・銀行休業日を除きます)

※メールアドレスを登録してください。
第2メール、第3メールも設定可能です。

6. サービス開始登録（お客様情報入力）

The Senda Bank Ltd
仙台銀行 金融機関コード「0512」

画面ID: BLI040

サービス開始登録（入力内容確認）
確認用パスワードを入力して「登録を確定する」ボタンを押して下さい。

お客様情報の確認

メールアドレス変更

メールアドレスの設定

	メールアドレス	第2メールアドレス	第3メールアドレス
メールアドレス	data.tarou@xxxx.com		
第2メールアドレス		new_data.tarou3@xxxx.com	
第3メールアドレス			new_data.tarou4@xxxx.com

[設定する]

各種配信サービス変更

各種配信サービスの設定

	メールアドレス	第2メールアドレス	第3メールアドレス
各種取引通知	<input type="radio"/>	<input type="radio"/>	<input type="radio"/>
DM送付	<input type="radio"/>	<input type="radio"/>	<input type="radio"/>

[設定する]

確認用パスワードの入力

☒ 確認用パスワード (半角英数字6～12桁)

☒ ソフトウェアキーボードを使用して入力する

中止する

登録を確定する

戻る

※サービス開始登録の入力内容を確認いただき、確認用パスワードを入力ください。

7. サービス開始登録（お客様情報登録完了）

The Sendai Bank Ltd
仙台銀行 金融機関コード「0512」

画面ID : BLI041

サービス開始登録（お客様情報登録完了）

以下のお客様情報の登録を受けました。

お客様情報の確認

メールアドレス

メールアドレス	data.tarou@xxxx.com
第2メールアドレス	new_data.tarou3@xxxx.com
第3メールアドレス	new_data.tarou4@xxxx.com

各種配信サービス変更

	メール アドレス	第2メール アドレス	第3メール アドレス
各種取引通知	<input type="radio"/>	<input type="radio"/>	<input type="radio"/>
DM送信	<input type="radio"/>	<input type="radio"/>	<input type="radio"/>

追加認証登録の質問・回答

卒業した小学校名は？	答え 1
父親の誕生日は？（例：昭和〇年〇月〇日）	答え 2
行ってみたい温泉は？（例：〇〇温泉）	答え 3

次へ

本サービスにご不明な点がある場合には下記までご連絡下さい。

仙台銀行サポートセンター
☎ 0120-8661-39
受付時間：平日 9：00～17：00
（土・日・祝日・銀行休業日を除きます）

※登録完了画面となります。

8. ワンタイムパスワード申請画面

The Sendai Bank Ltd
仙台銀行 金融機関コード「0512」

画面ID : BLI015

ログイン（ワンタイムパスワード利用促進）

ワンタイムパスワード利用申請をご選択のうえ、「次へ」ボタンを押して下さい。

ワンタイムパスワード利用申請

【必須】ワンタイムパスワード利用申請

☒ ソフトウェアトークン
☐ 申請しない

次へ

本サービスにご不明な点がある場合には下記までご連絡下さい。

仙台銀行サポートセンター
☎ 0120-8661-39
受付時間：平日 9：00～17：00
（土・日・祝日・銀行休業日を除きます）

※ワンタイムパスワード申請画面となります。

※ソフトウェアトークンはスマートフォン等にて利用するワンタイムパスワードです。

一部の手続きを除きワンタイムパスワード取引は必須となります。

※ソフトウェアトークンを申請する場合。→11へ

※申請しないを選ばれた場合→9へ

（後ほど申請可能）

9. 利用開始案内

The screenshot shows the top of the Sendai Bank website. The header includes the bank's name in English and Japanese, a financial institution code, and a language selector. A 'Logout' button is in the top right. The main content area is titled '必ずお読み下さい' (Must Read). It contains a message box with the subject '重要 ご利用開始のご案内' (Important: Service Start Notice). The message states that the user is about to start using the service and that the bank will contact them with important information. Below the message is a '次へ' (Next) button. At the bottom, there is contact information for the Sendai Bank Support Center, including a phone number and operating hours.

※次へと進むとホームへ移動します。お時間のある際に、ワンタイムパスワードの申請をお願いいたします。

ホームの各種お申込・手続きより申請できます。

10. トークン発行

The screenshot shows the 'トークン発行' (Token Issuance) page on the Sendai Bank website. The page has a navigation bar with links to Home, Account Information, Transfers, Payments, Various Services, and Token Issuance. The main content area is titled 'トークン発行 (ソフトウェアトークン発行情報入力)' (Token Issuance (Software Token Issuance Information Input)). It includes a progress bar with steps: '情報入力' (Information Input), '情報入力内容確認' (Check Information Input Content), '電話番号認証' (Phone Number Authentication), and '完了' (Completed). The first step, '情報入力', is active. The page contains two main sections: '送付先メールアドレスの指定' (Designation of Delivery Address Email Address) and '利用開始パスワードの指定' (Designation of Service Start Password). Each section has a text input field and a '確認のため2回入力して下さい' (Please enter twice for confirmation) message. At the bottom is a '次へ' (Next) button.

※ワンタイムパスワード申請画面もしくは、各種お申込み・手続き画面からトークン発行画面となります。

※トークンを発行するスマートフォン等のメールアドレスを入力ください。

※ワンタイムパスワードのソフトウェアトークン利用開始のため4～8ケタの数字を登録ください。初回のみ（メモ等お願いします。）

1.1. ①トークン発行（届出電話番号認証）

The Sendai Bank Ltd. 金融機関コード「0512」

文字サイズを 変更する

ログアウト

ホーム 口座情報 振込・振替 税金・各種料金の払込み 各種お申込・手続き ご利用サービスの変更

画面ID : BOT004

トークン発行（ソフトウェアトークン発行電話番号認証）

情報入力 情報入力内容確認 **電話番号認証** 完了

電話番号認証

電話番号での認証を行います。ご登録電話番号から、120秒以内に認証先電話番号にお電話下さい。
電話番号認証完了後、自動的に次画面へ遷移しますが、自動遷移しない場合は、「確定する」ボタンを押して下さい。

発信元 ご登録電話番号 090-0000-****

↓

発信先 認証先電話番号 0120000000
(通話料無料)

注意

- 本画面が表示されてから120秒以内に、お電話下さい。
- 電話番号が非通知設定になっている場合は認証できません。
- 呼出音がならない場合は、再度お電話下さい。
- 電話番号のおかけ間違いがないようにご注意ください。
- 2〜3コール後、自動で電話が切れ、認証完了します。アナウンスは流れません。
- ＜スマートフォンをご利用の方へ＞

通話終了しても電話アプリケーションが自動で終了しない場合は、ダイヤルキャンセルボタンを押してブラウザに戻して下さい。

申込を中止する 確定する

戻る

※トークン発行のため認証先電話番号へ発信ください。

②トークン発行（発行完了）

The Sendai Bank Ltd. 金融機関コード「0512」

文字サイズを 変更する

ログアウト

ホーム 口座情報 振込・振替 税金・各種料金の払込み 各種お申込・手続き ご利用サービスの変更

画面ID : BOT002

トークン発行（ソフトウェアトークン発行完了）

トークン発行を受けました。
携帯電話メールアドレスにトークン発行用のメールが送信されます。
トークン情報に従い、ワンタイムパスワードの設定のお手続きをお願いします。

送付先メールアドレス

携帯電話メールアドレス taro@data-bank.co.jp

トークン情報

サービスID 10120512
ユーザID 9998000000001

ワンタイムパスワード申請内容選択へ

※発行完了画面

※発行は完了しましたが、まだ利用できないため、次ページからのスマートフォン等でのアプリ登録が必要となります。

③ワンタイムパスワード申請内容選択画面

The screenshot shows the 'ワンタイムパスワード申請内容選択' (One-Time Password Application Content Selection) page of the Sendai Bank website. The page header includes the bank's logo, name, and contact information. A navigation bar at the top contains links to Home, Account Information, Transfers, Taxes, and other services. The main content area is divided into sections: 'ワンタイムパスワード登録状況' (One-Time Password Registration Status) showing '登録状況' (Registration Status) and 'トークン発行済' (Token Issued); 'トークン情報' (Token Information) displaying 'サービスID' (Service ID) as 10120512 and 'ユーザID' (User ID) as 9998000000001; and '注意事項' (Notes) which includes instructions on how to use the one-time password and the importance of keeping the token secure. At the bottom, there are buttons for 'トークン発行' (Token Issuance), 'ワンタイムパスワード利用開始' (Start One-Time Password Usage), and 'ワンタイムパスワード利用解除' (Cancel One-Time Password Usage), along with a 'トップページへ' (Back to Top Page) button.

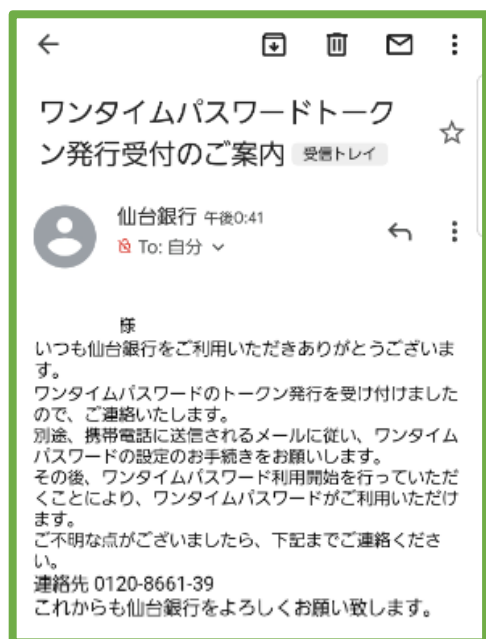
③ワンタイムパスワード申請内容選択画面

※現在の状態が表示されております。

※スマートフォン等に10. トークン発行にて指定頂いたメールアドレスあて、ワンタイムパスワードソフトウェアトークンアプリのダウンロード先が案内されておりますので案内に従いアプリを導入ください。

1 2. ワンタイムパスワードアプリダウンロード方法 ※スマートフォンの場合(例 android)

①



②



※上記 11 にて発行したトークンのお知らせがメールにて届きます。


※②スマートフォン等の方の URL よりワンタイムパスワードアプリをダウンロードください。

※こちらに記載のサービス ID とユーザ ID はワンタイムパスワード専用で初回のみ利用します。⑤で利用します。

③



④



※③ダウンロードサイトをクリックすると④ワンタイムパスワードアプリが表示されるのでインストールをしてください。

⑤

初期設定

サービスIDとユーザID、利用開始パスワードを入力し、送信ボタンを押してください。

サービスID:

ユーザID:

利用開始パスワード:

ご利用の前に以下を必ずご確認ください。
本アプリはアプリデータの窃取・複製を防止するため、他端末へのアプリデータ引き継ぎを防止する機能を導入しております。
機種変更時・アプリ削除時は事前にご利用のサービスで手続きを行ってください。
所定の手続きを行わない場合は、ご利用いただけなくなります。

⑥

初期設定完了

初期設定が正常に完了しました。

スマートフォンの日時を日本時間に合わせ、タイムゾーンを日本に設定してください。

ワンタイムパスワードは60秒毎に変わりますので、ご利用の都度、表示されているものをご利用ください。

次へ

※⑤の初期画面へ②記載のあるサービス ID・ユーザ ID と 10. ①で設定したワンタイムパスワード 4～8 ケタの数字を入力ください。

※初回のみ利用します。

⑥初期設定が済みました次へボタンを押してください。

⑦

仙台銀行 テスト

71799974

55 COPY

ログイン

The Sendai Bank Ltd
仙台銀行 金融機関コード「0512」

機種変更を行う場合は、端末の変更前に、ご利用のサービスからワンタイムパスワードの利用解除を行なってください。

シリアルNo.

設定 トーン選択 ワンタイムパスワード

⑦ワンタイムパスワード 表示画面

※こちらのログインから仙台銀行インターネット・モバイルバンキングサービスをご利用になれます。

※画面については、開発画面を含んでおり変更となることがありますのでご了承ください。